

5° PRIMARIA ESPAÑOL

Lunes 9 de octubre del 2023
Habilidades del pensamiento

TAREA: Contestar la página 318 de tu diario de aprendizajes.

APOYO:



Martes 10 de octubre del 2023
Habilidades del pensamiento

TAREA: Contestar la página 319 de tu diario de aprendizajes.

APOYO:

LAS PARTES DE UN ÁRBOL



“IMPORTANCIA DE LOS ARBOLES”

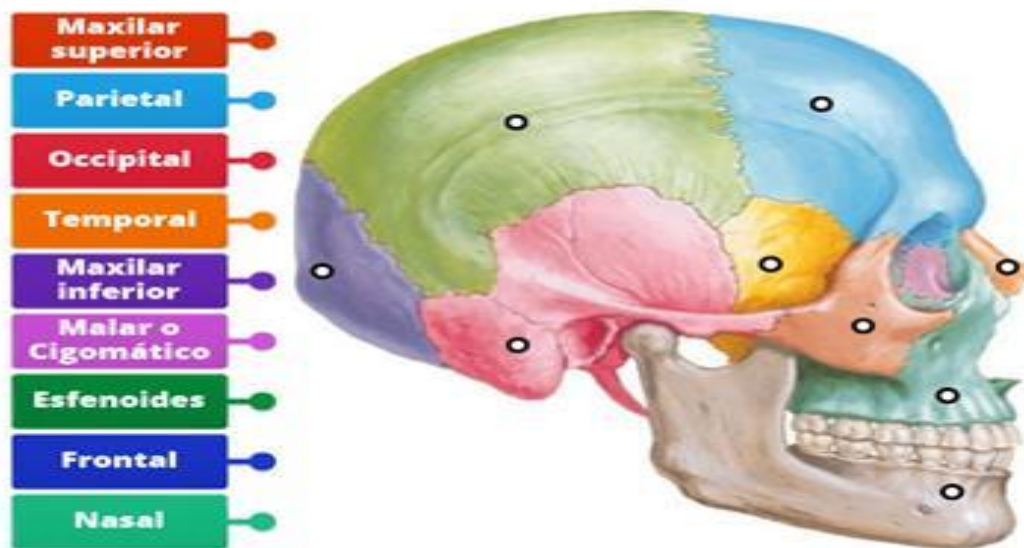
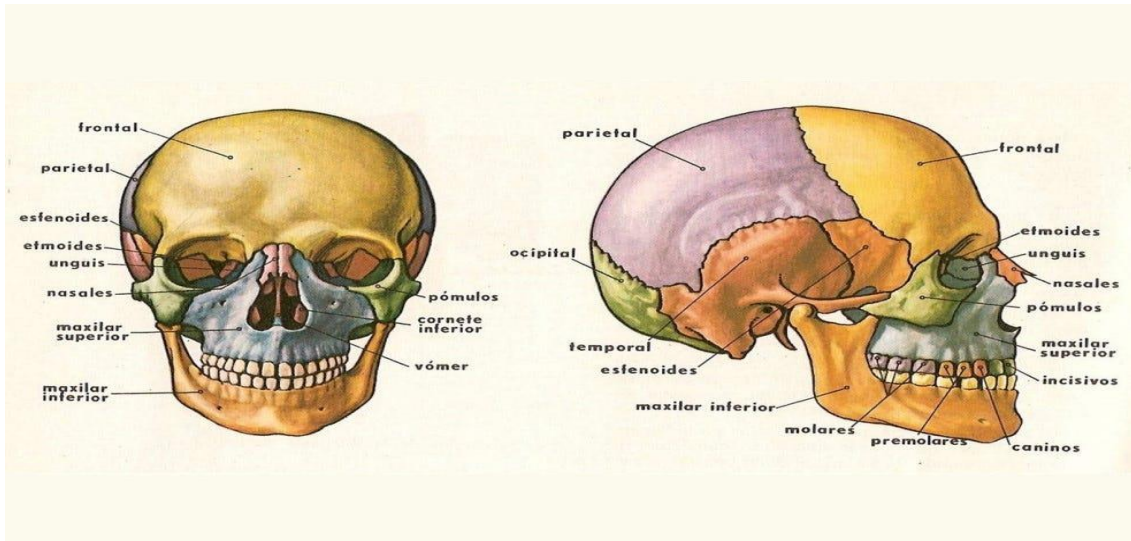
Los “Seres Humanos” somos parte de la naturaleza, dentro de la jerarquía alimentaria necesitamos comer y respirar como todo ser vivo y para eso dependemos de los seres verdes, “Los Vegetales”.



Miércoles 11 de octubre del 2023
Habilidades del pensamiento

TAREA: Contestar la página 320 de tu diario de aprendizajes.

APOYO:



Jueves 12 de octubre del 2023
Habilidades del pensamiento

TAREA: Contestar la página 321 de tu diario de aprendizaje

APOYO:

¿QUÉ ES UNA METÁFORA?



¿Qué es una Metáfora?

La **Metáfora** es una **figura retórica** que establece una relación de semejanza entre dos términos (uno real y otro imaginario) y alguna cualidad que tienen ambos.

Ejemplos de Metáforas

- El tiempo es oro.
- Jose está en la flor de la vida.
- Laura tiene unos nervios de acero.
- Tu voz es música para mis oídos.
- Una madre da la vida por sus hijos.

METÁFORA

"VAMOS A TRABAJAR
QUE EL TIEMPO ES ORO"

SÍMIL

"MI CORAZÓN ESTÁ
ABIERTO A TI COMO UN
TESORO"

- El símil compara el significado de dos cosas y la metáfora directamente sustituye a una cosa por la otra.
- El símil siempre será una comparación, en la metáfora se entiende cuando se utilizan frases en sentido figurado.
- Mientras el símil vincula los dos conceptos que se comparan con un nexo, la metáfora no usa ninguna unión.

 UNPROFESOR

Viernes 13 de octubre del 2023
Historia

TAREA: Lee la siguiente información y realiza lo que se pide, si gustas puedes colorear las imágenes.

APOYO:

EL 12 de Octubre de 1492, Cristóbal Colón descubre América. El deseo de conocer y explorar nuevos horizontes. Hace que recurra a los reyes de España solicitando su protección para realizar los viajes.

La expedición comandada por el Almirante Cristóbal Colón, parte del Puerto de Palos el 3 de agosto de 1492, en tres carabelas: La Niña (capitaneada por Vicente Yáñez Pinzón), La Pinta (gobernada por Martín Alonso Pinzón) y a la cabeza: La Santa María, con Cristóbal Colón. Con una tripulación formada por 120 hombres en total y víveres para tres meses. Después de poco más de 2 meses de navegación un marino de "La Pinta" Rodrigo de Triana grita: ¡Tierra! ¡Tierra!

Las carabelas anclaban frente a la isla Guanahani, a la que Colón bautiza como San Salvador; y creyendo que había llegado a la India, nombra Indias Orientales a las islas encontradas al paso: Santa María de la Concepción, Fernandina o Juana (Cuba), Española (Haití y Santo Domingo).

Cristóbal puso a sus habitantes el nombre de indios, porque pensaba que había llegado a la India. Luego Colón regresó a España para contárselo al rey Fernando y a la reina Isabel. Los reyes se quedaron maravillados y animaron a Colón a que realizara algún viaje más, a ver si descubría cosas de más valor.

Une con una línea la imagen con el texto correspondiente:



Cristóbal Colón desembarca en las
islas Guanahani, junto a su
expedición.



Francisco de Triana, descubre tierra
y grita ¡Tierra! ¡Tierra!



Cristóbal Colón lleva a los indios
para que los Reyes los puedan
conocer.



Cristóbal Colón, conoce a los
habitantes de la Isla; a quienes
llamó indios.

Lee con atención y responde las siguientes preguntas:

a) ¿De qué Puerto salió Cristóbal Colón en su Primer viaje?

.....

b) ¿Cómo se llamaban las Carabelas de Cristóbal Colón?

.....

.....

c) ¿Cómo se llamó el Marinero que gritó ¡tierra, tierra!?

.....

d) ¿Cómo llamó Cristóbal Colón a los habitantes de la Isla a la que llegó?

.....

e) ¿En qué fecha, descubrió América, Cristóbal Colón?

.....

Lee con atención y relaciona según corresponda.

A. Las tres carabelas

12 de octubre de 1492.

B. Marino que gritó ¡Tierra tierra!

3 de agosto 1492.

C. Ayudaron y protegieron a Cristóbal Colón

Rodrigo de Triana.

D. Cristóbal Colón descubrió América

La Niña, la Pinta, la Santa María.

E. Cristóbal Colón salió del Puerto de Palos

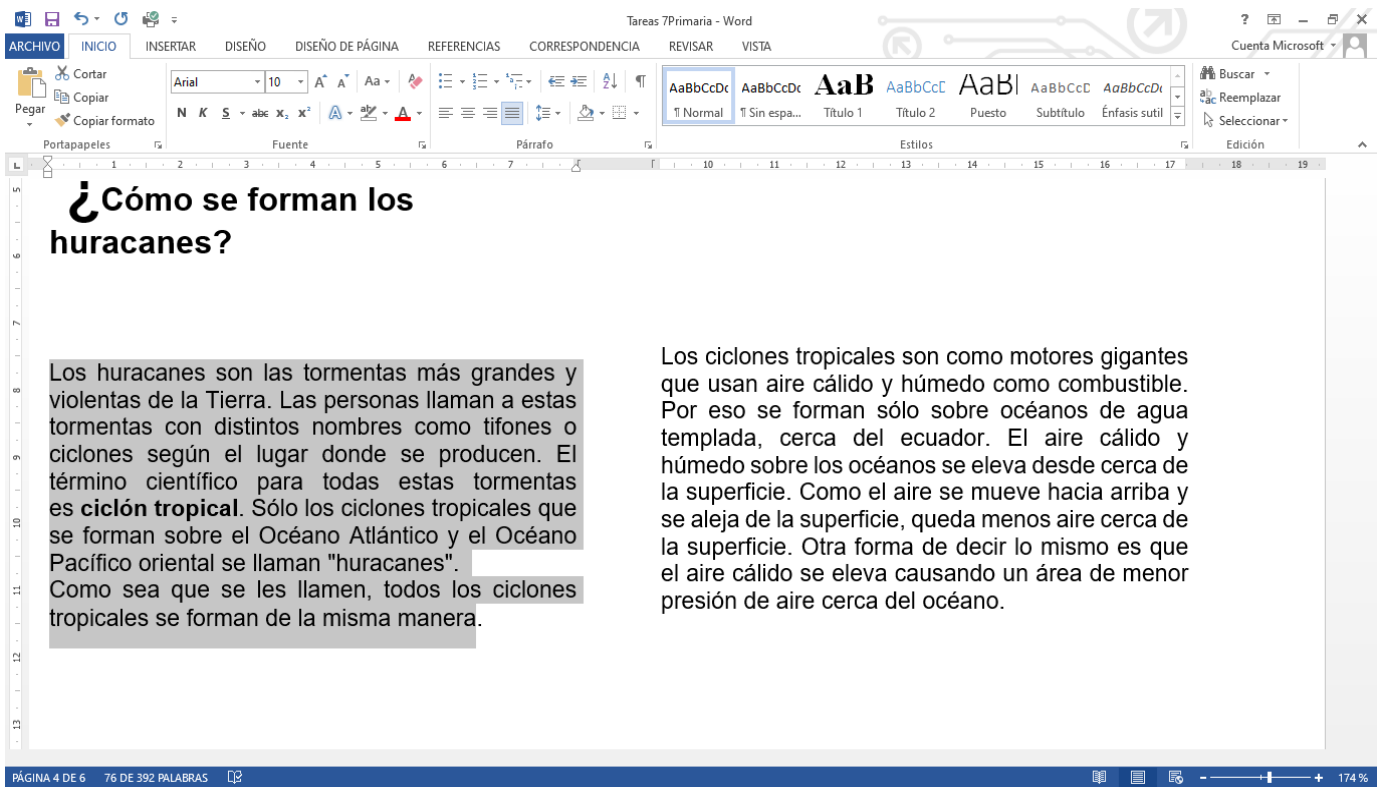
Los Reyes Católicos.

5° PRIMARIA COMPUTACIÓN

Martes 10 de octubre del 2023

En tu computadora en Word o en tu cuaderno realiza la siguiente actividad

1. Configura la página a 2 columnas
2. Teclea o escribe los 2 párrafos como se ve en el ejemplo



Envía una captura de pantalla como evidencia de tarea

ARTES 5° PRIMARIA

Martes 10 de octubre del 2023

Tarea:

Investiga sobre obras pictóricas en donde el autor haya utilizado formas geométricas como parte esencial y dibuja 2 ejemplos en tu cuaderno.

Sube una imagen de tu trabajo terminado a la plataforma de tareas de arte.

5TH GRADE HOMEWORK

Monday October 9th, 2023

Homework

Answer exercise 5 of page 85 of your Learning Log. Which culture do you think took better care of their minds and bodies: The Chinese or the Indian. Explain your answer in the space provided.

Tuesday October 10th, 2023

Homework

Answer exercise 4 of page 87 of your Learning Log. Talk about the food sold in your school. Use passive voice when appropriate.

Wednesday October 11th, 2023

Homework

Answer exercise 4 of page 89 of your Learning Log. Write the final version of the play you planned during class in the space provided.

Thursday October 12th, 2023

Homework

Answer exercise 4 of page 235 of your Learning Log. Complete the sentences.

Friday October 13th, 2023

Homework

Let's finish your project! You are going to make a photo album where you show your healthy lifestyle, and the healthy activities you do. You can use PowerPoint, Canva, or any other design app you know to make your album.

Your album should have a cover, contain 8 selfies where you show your healthy lifestyle, and each photo should have a caption describing what the photo represents and why it is something healthy. If you want you may include images, drawings and phrases that relate to your selfies.

The complete photo albums will be shown during class on October 16th. You will need to upload your photo albums in the same way you upload your homework, but this time it will be in the homework section called "Unit 1 Project: Photo Album".

If you have any questions, please let me know and I will be glad to answer them.